



# Quick Start Guideline

Një udhëzues i shkurtër për mësuesit e rinj në platformën MësoVET.



**PËRGATITUR NGA**  
Albina Bardhi

2023/ 2024



# Tabella e Përmbajtjes

---

**01**

Hyrje

**02**

Akresi  
në MësoVET

**03**

Drejtimit  
dhe kurset

**04**

Komunikimi dhe  
bashkëpunimi

**05**

Monitorimi  
i nxënësve

**06**

Aktivitete  
në kurs

**07**

Aplikacioni  
në celular

**08**

Ndihmë dhe  
burime





# HYRJE

## Mirë se erdhët në MësoVET

MësoVET është një platformë zhvilluar nga projekti "Aftësi për punë"(Skills for Jobs) bazuar në Moodle Workplace që përdoret në Shqipëri për shkollat e arsimit profesional(VET). Çdo shkollë në MësoVET përfaqëson një hapësirë mësimore online të dedikuar për mësuesit dhe nxënësit. Platforma ofron një gamë të gjerë të mjeteve dhe burimeve për të mbështetur mësimdhënien dhe mësimnxënien në arsimin profesional.

Si mësues në MësoVET, do të keni qasje në veçoritë e menaxhimit të kurseve, mjeteve të komunikimit, aftësitë e vlerësimit dhe një varietet burimesh për të angazhuar nxënësit tuaj në mënyrë efektive. Duke përdorur veçoritë e platformës, mund të krijoni përvoja mësimore interaktive, të lehtësoni bashkëpunimin mes nxënësve, të ndiqni progresin e tyre dhe të ofroni feedback në çfarëdo kohe dhe nga kudo.

## Qëllimi i udhëzuesit

Ky udhëzues synon t'ju ofrojë një shqyrtim të shkurtër të MësoVET dhe t'ju ndihmojë të njiheni shpejt me veçoritë dhe funksionet kryesore të saj.

Qëllimi i këtij Udhëzuesi të Shpejtë është t'ju ndihmojë në orientimin dhe përdorimin efektiv të MësoVET për nevojat tuaja mësimore.

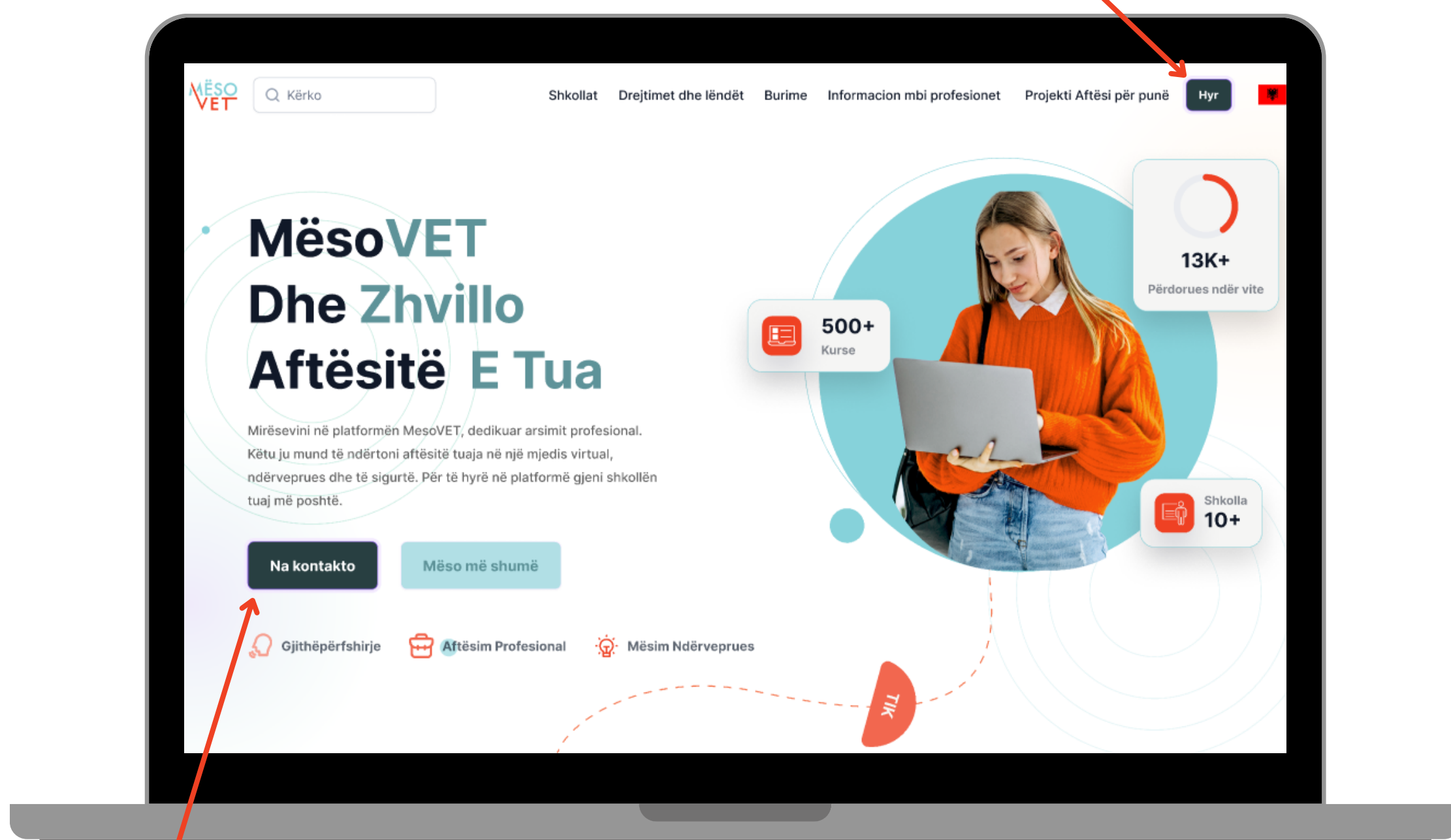
Qoftë në jeni një mësues me përvojë apo i ri në mësimdhënie online e të kombinuar, ky udhëzues do t'ju ofrojë informacionin themelor për të filluar shpejt.

Do të mësoni si të qaseni në platformë, si të navigoni nëpër kurse, si të përditësoni materialet e kursit, si të komunikoni me nxënësit, si të monitoroni progresin e tyre dhe si të eksploroni funksione shtesë që do t'ju ndihmojnë të përmirësoni përvojën tuaj mësimore.



# AKSESI NË MËSOVET

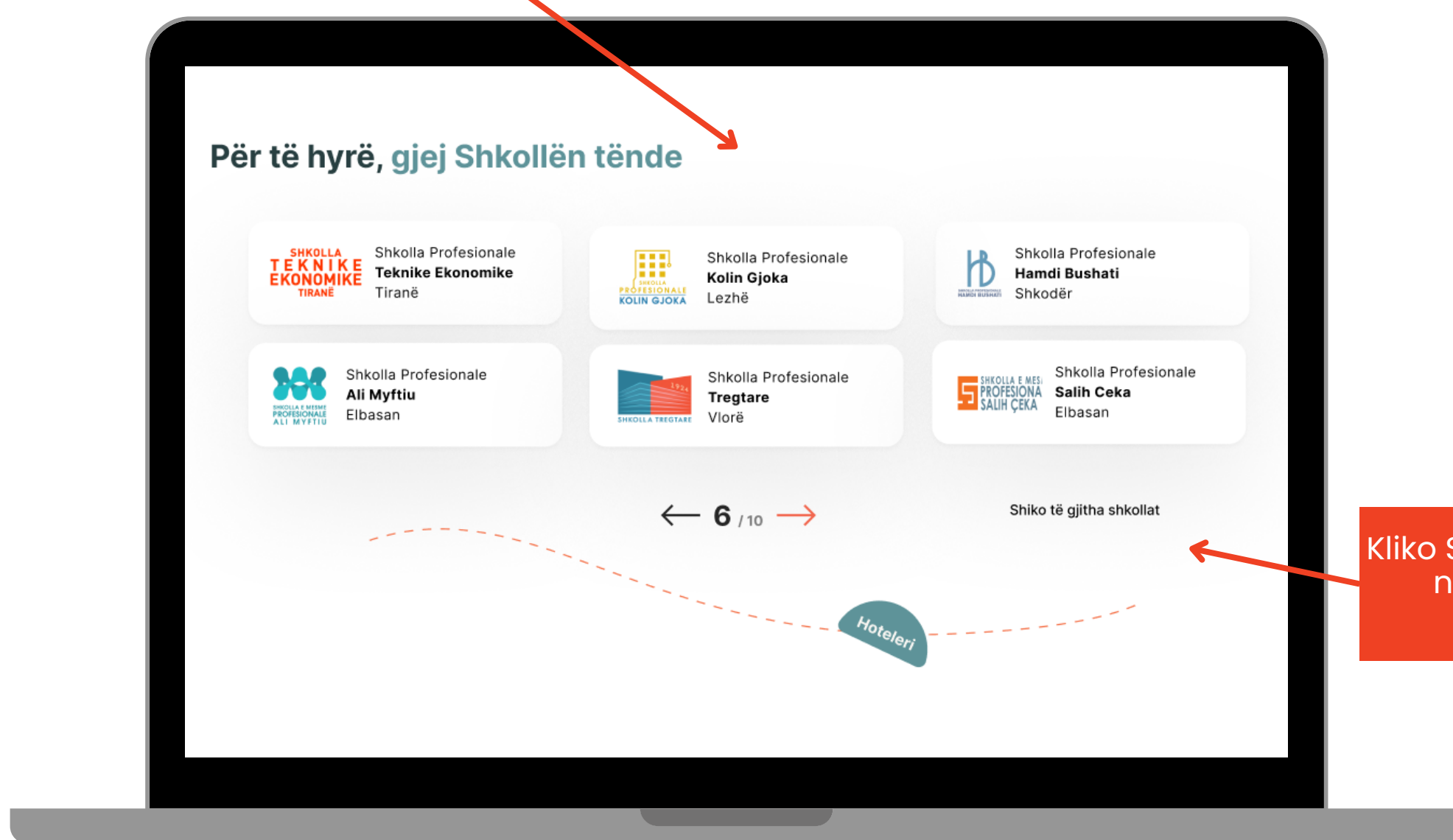
Kliko te Hyr nëse po përdor MësoVET por shkolla jote nuk ka hapësirën e vet të dedikuar në të.



Kliko Na kontakto nëse dëshironi që shkolla juaj të ketë hapësirën e vet në MësoVET

Nëse shkolla jote është partnere me projektin Skills for Jobs, gjej shkollën tënde dhe kliko mbi të që të hysh në platformë.

Platforma aksesohet lehtësisht me adresën email ose username dhe fjalëkalim. Nëse shkolla juaj nuk ka një hapësirë në MësoVET ju mund të krijoni llogarinë tuaj personale dhe të përdorni materialet tuaja me nxënësit tuaj. Për të hapur kurset tuaja personale, në këtë rast, lini mesazhin tuaj në hapësirën Na kontakto. Platforma ju ofron akses në kurse të hapura gjithashtu të cilat ju mund t'i ndiqni si nxënës.



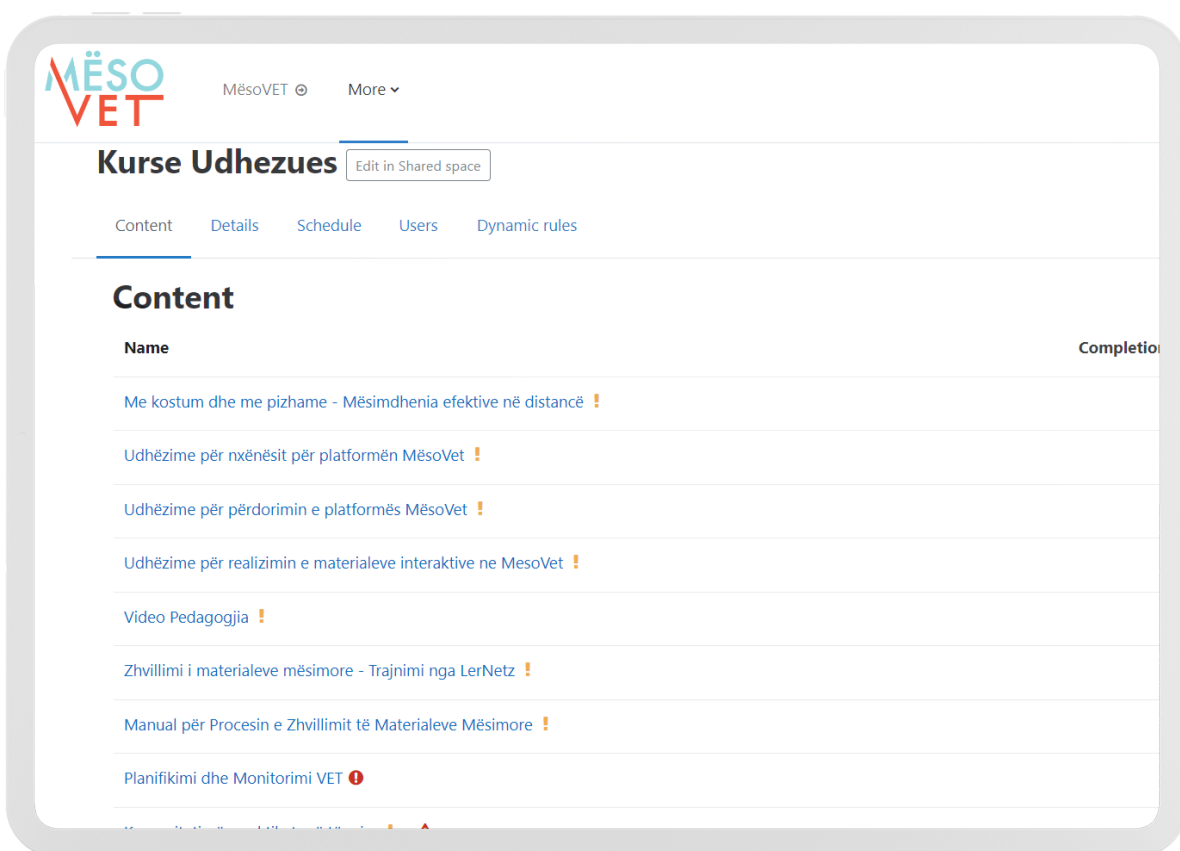
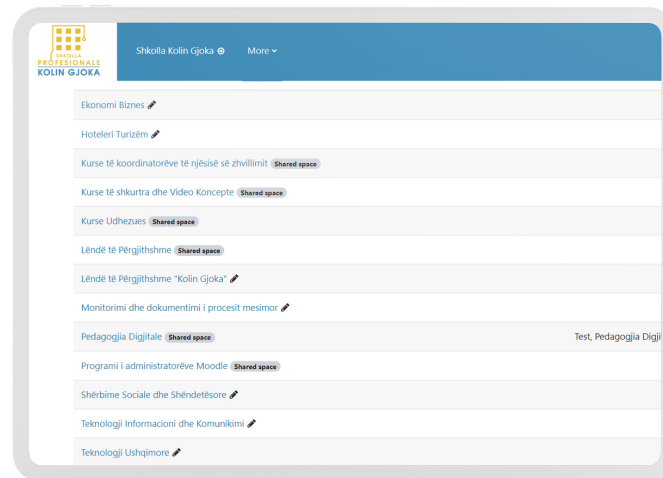
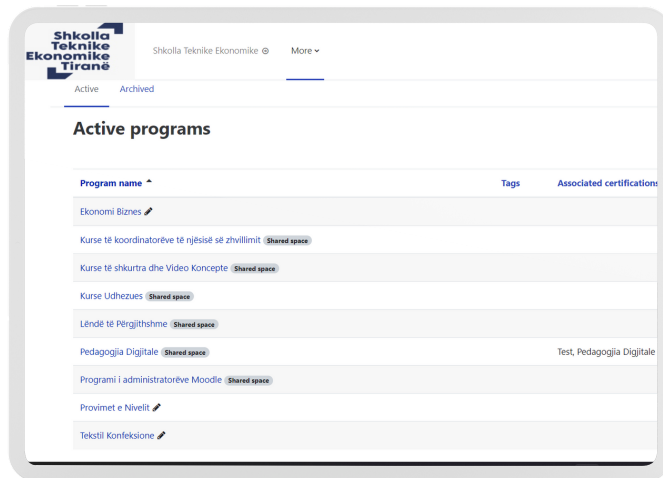
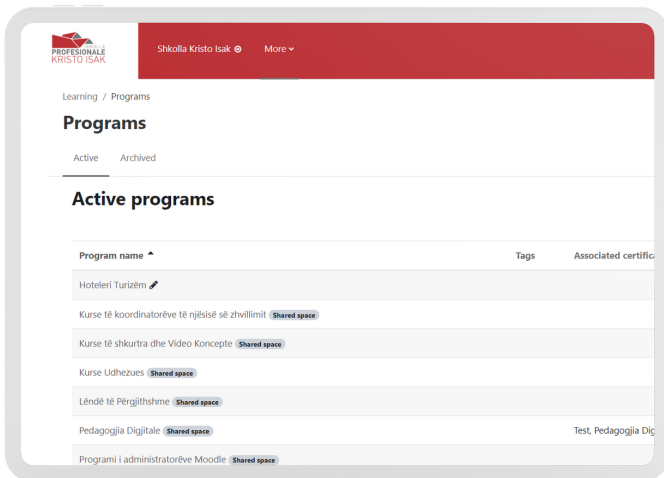
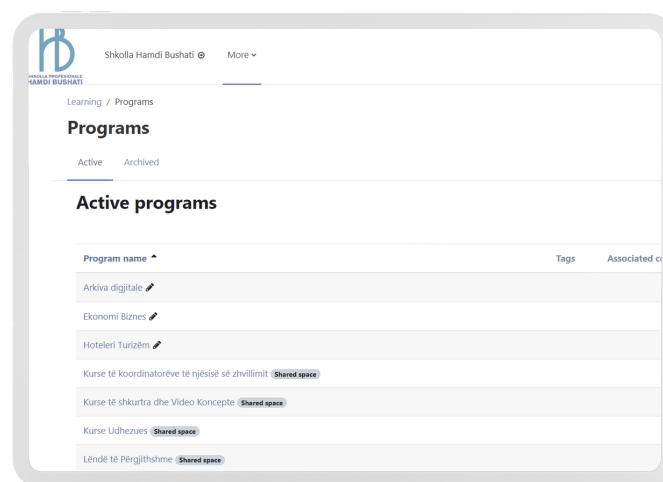
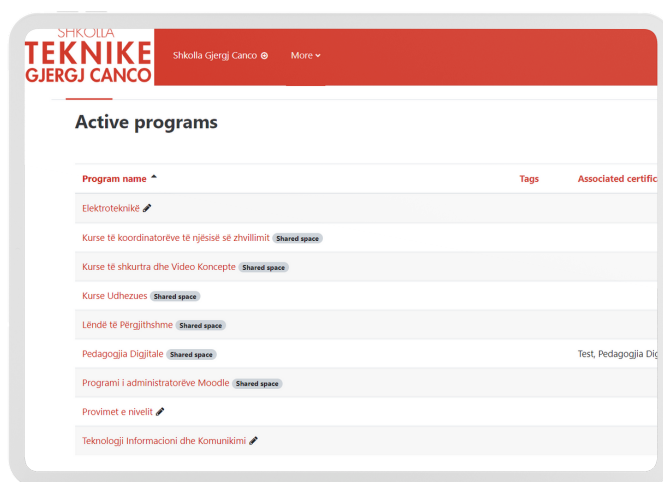
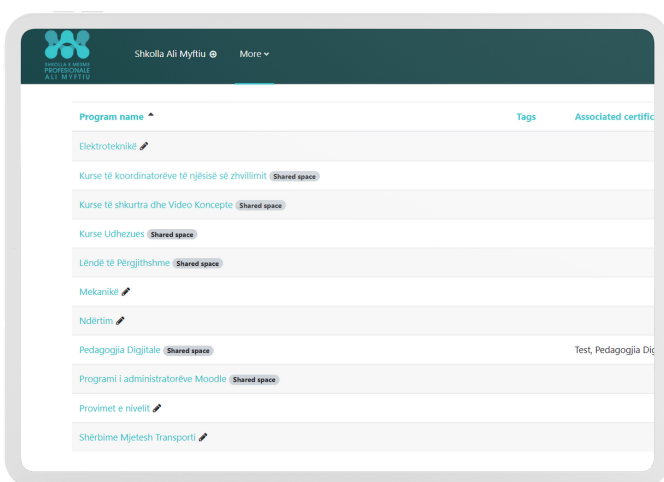
Kliko Shiko të gjitha shkollat për të parë nëse shkolla jote është pjesë e platformës



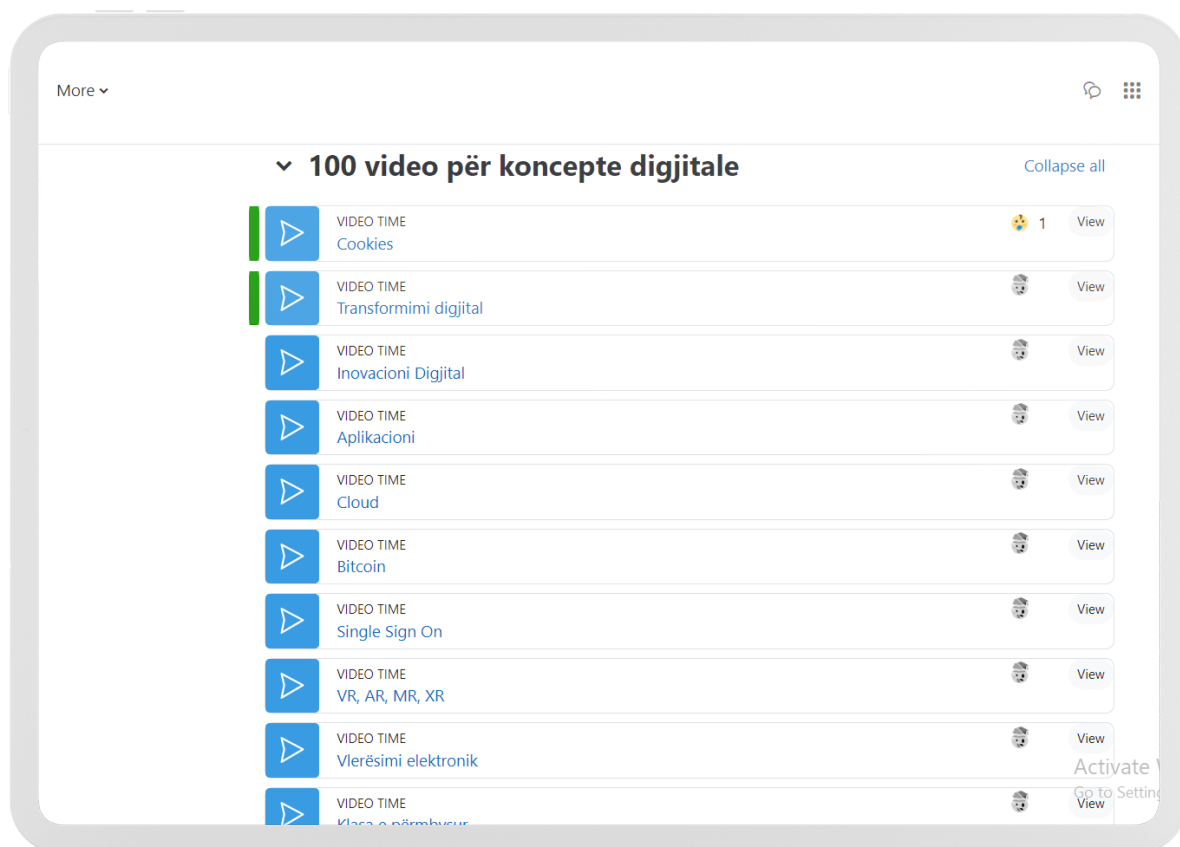


# DREJTIMET DHE KURSET

Pas zhvillimit në Moodle Workplace, MësoVET ka përmirësuar mënyrën sesi paraqet informacionin dhe përmbajtjen për çdo shkollë të VET në Shqipëri. Tani, secila shkollë ka një faqe të personalizuar me logon dhe ngjyrat e saj të brandit. Kjo i jep mundësinë nxënësve dhe mësuesve të studiojnë lëndë sipas drejtimeve të tyre dhe gjithashtu të ndjekin kurse të individualizuar të mësuesve. Kjo do të thotë që secili mësues mund të krijojë, menaxhojë dhe ofrojë kurse të personalizuar sipas interesave dhe nevojave të tyre. Më poshtë janë foto të disa nga platformave të veçanta të disa shkollave në MësoVET.



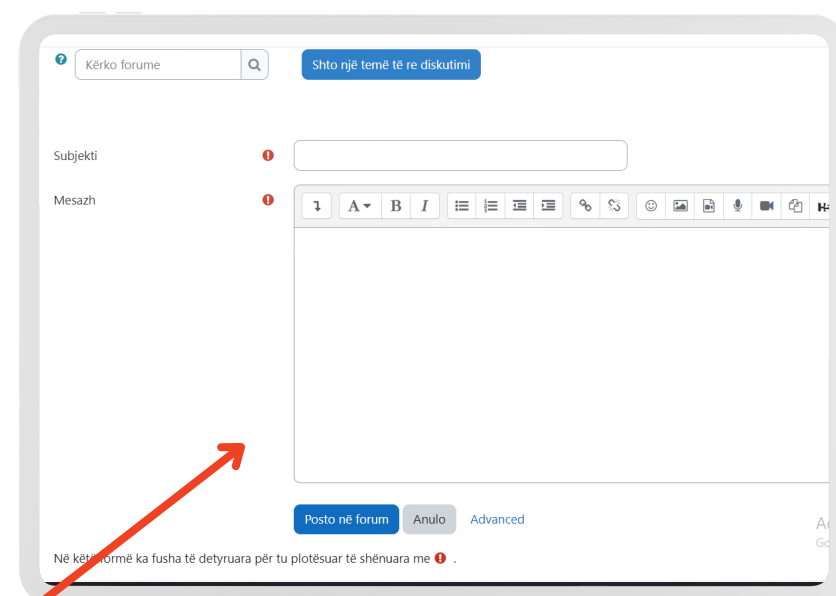
Pas hapjes së një llogarie në MësoVET, ju regjistroheni automatikisht në kurset parazgjedhur. Këto kurse përfshijnë 7 kurse udhëzuese dhe mbi 70 kurse të shkurtra për mësuesit dhe nxënësit rreth aftësive digjitale, aftësive të buta dhe tregut të punës. Kurset udhëzuese janë një seri kursesh që ofrojnë ndihmë dhe udhëzime për mësuesit dhe nxënësit për përdorimin e platformës dhe mësimin e kombinuar.



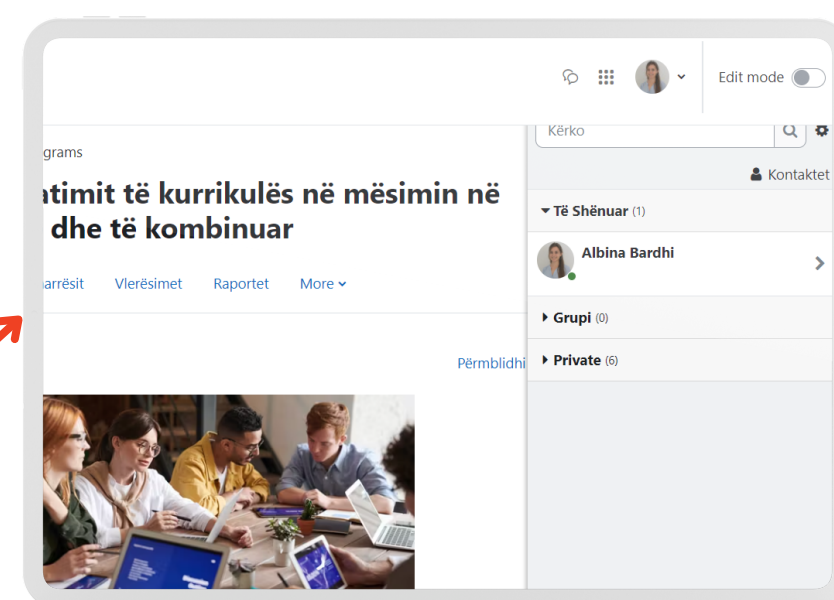
Përveç kurseve të përmendura më parë, MësoVET gjithashtu ofron edhe 100 koncepte video digjitale. Këto video koncepte janë një burim i rëndësishëm për të mësuar dhe kuptuar më mirë aspektet digjitale dhe teknologjike të botës moderne. Temat mund të përfshijnë prezantimin me botën e teknologjisë kompjuterike, programimin, dizajnin grafik, multimedia, sigurinë në internet, analizën e të dhënave, inteligjencën artificiale, të rrjetave sociale dhe shumë të tjera.



# KOMUNIKIMI DHE BASHKËPUNIMI



Forumi në MësoVET lejon komunikimin dhe diskutimet e nxënësve në një mjedis virtual. Në një forum, nxënësit mund të hapin tema diskutimi dhe të përgjigjen në postimet e tyre. Kjo mundëson bashkëveprimin dhe shkëmbimin e ideve, pyetjeve dhe refleksioneve midis nxënësve dhe mësuesve. Forumet mund të jenë tematike, duke e lejuar nxënësit të organizojnë diskutime rreth temave të caktuara të kursit ose të ndajnë mendimet e tyre mbi materiale të caktuara të mësimi.

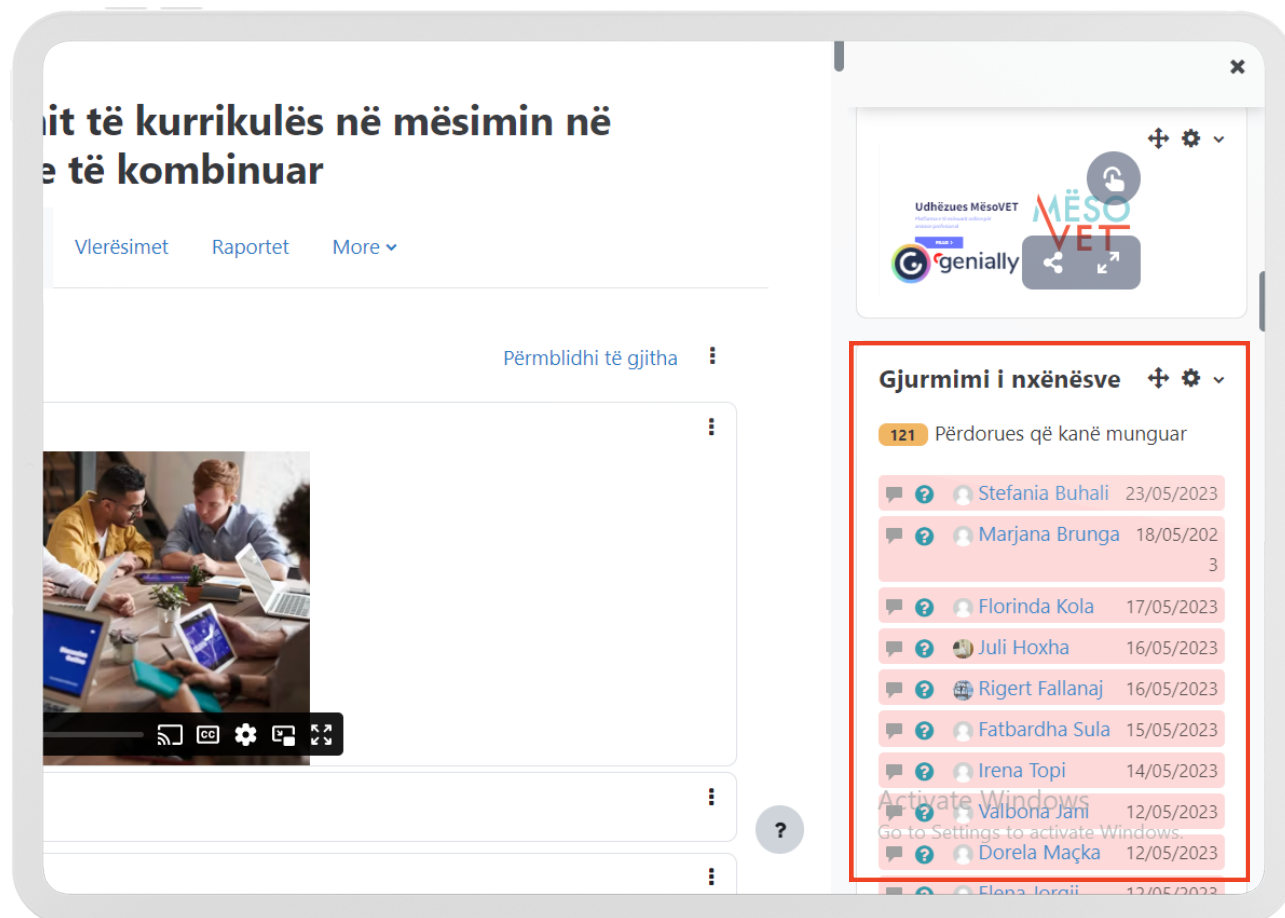


Mesazhet në MësoVET lejojnë komunikimet private midis nxënësve dhe mësuesve. Ky funksion i jep mundësinë nxënësve të dërgojnë mesazhe private njëri-tjetrit për pyetje, diskutime ose për të kërkuar ndihmë. Mesazhet janë mjeti ideal për komunikim të drejtpërdrejtë dhe privat mes nxënësve dhe mësuesve kur janë të nevojshme diskutime ose ndihmë individuale.





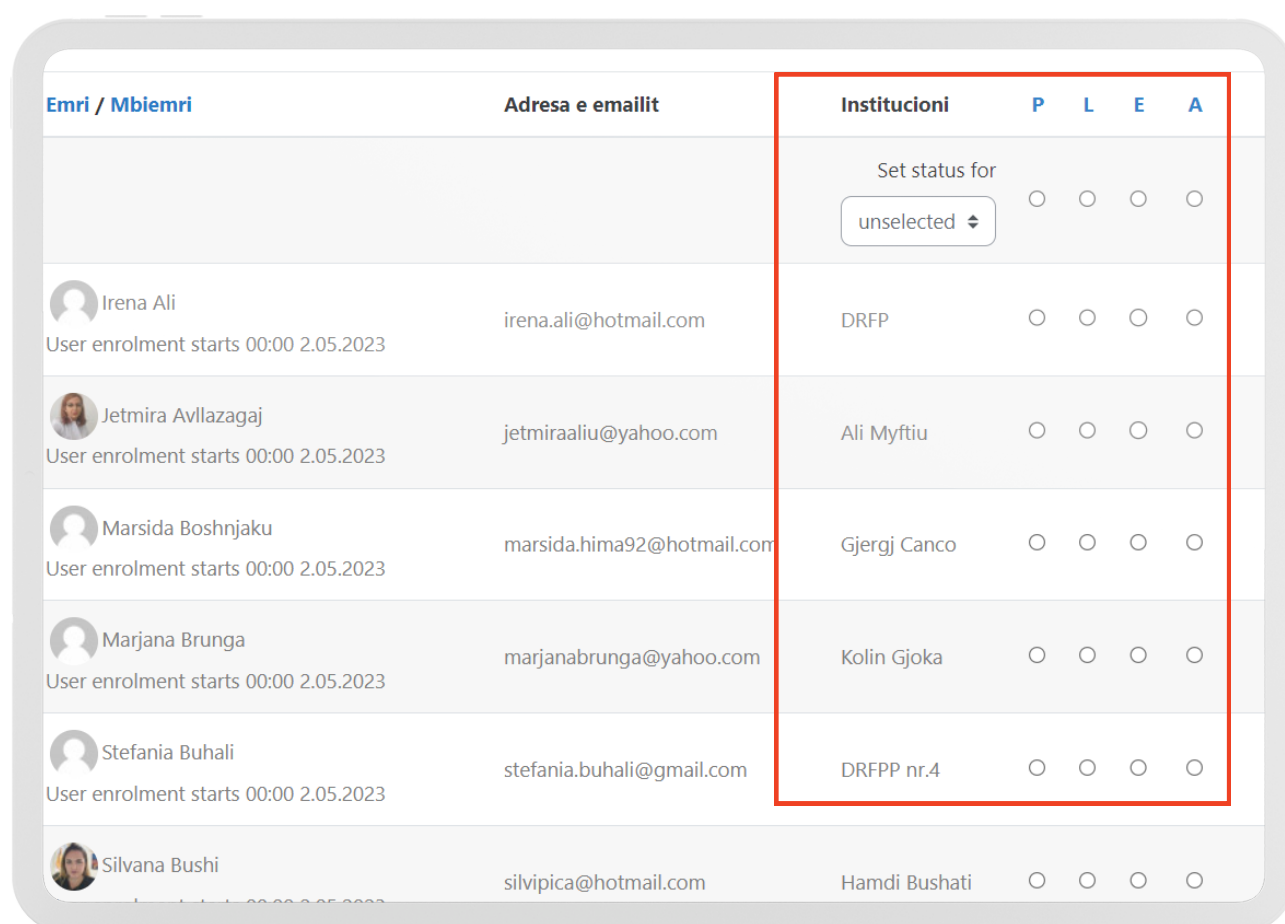
# MONITORIMI I NXËNËSVE



## Blloku "Gjurmimi i nxënësit"

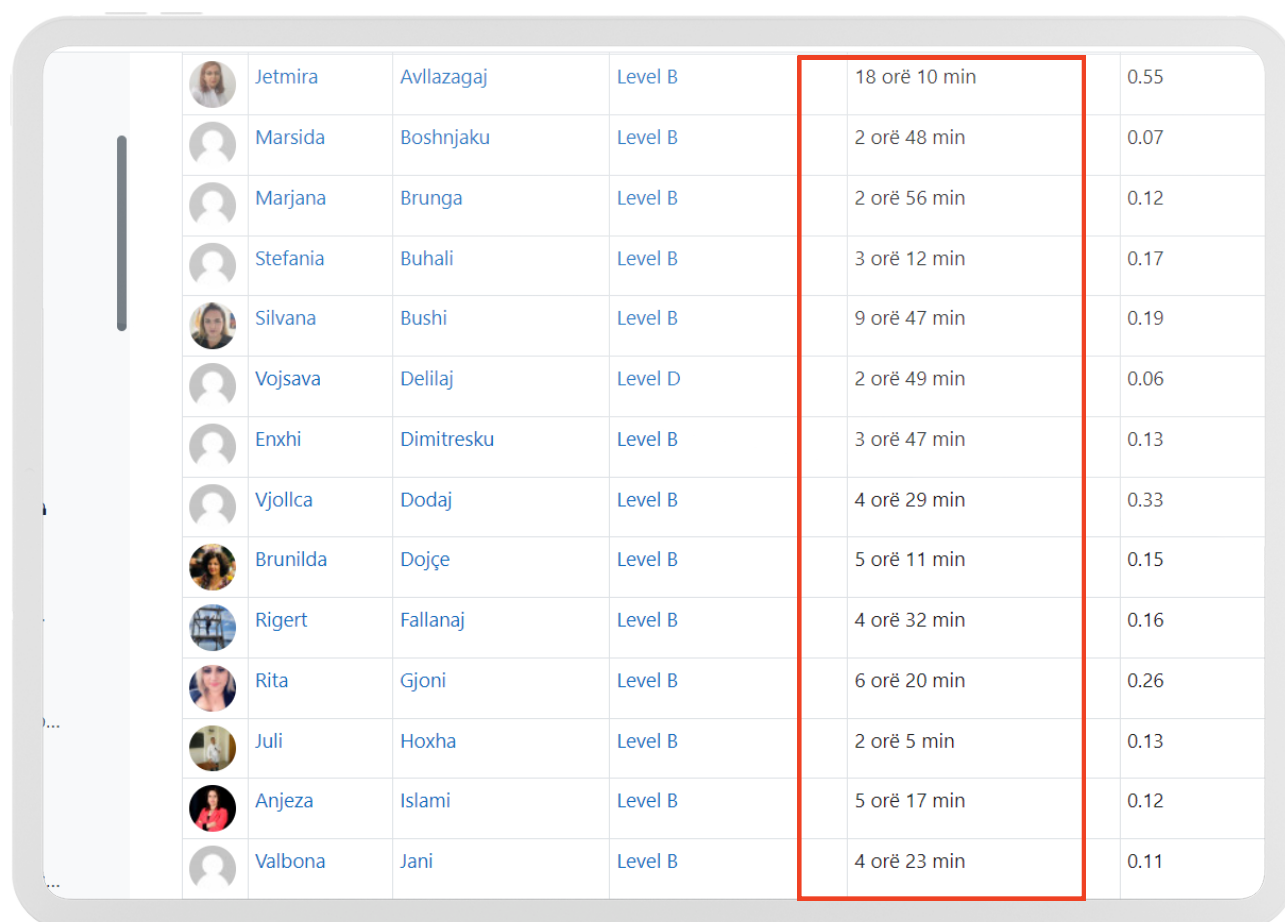
Ky bllok tregon aksesin e fundit të secilit nxënës në kurs.

Nga këtu mundesh t'i dërgosh mesazh secilit si dhe të shohësh statistika dhe raporte të ndryshme që janë të dobishme për analizën e performancës së nxënësve, duke i ndihmuar mësuesit të marrin vendime të informuara dhe të ndër marrin veprime për të përmirësuar rezultatet dhe përvojën e nxënësve në kurs.



## Aktiviteti "Regjistri"

Ky aktivitet lejon mësuesin të mbajë një regjistër të prezencës për sesionet e mësimit në MësoVET. Mësuesi mund të shënojë nëse një nxënës është i pranishëm, vjen me vonesë apo mungon. Kjo mund të ndihmojë në vlerësimin e angazhimit të tyre. Aktiviteti "Regjistri" shfaqet në panelin e kursit dhe mësuesi mund të modifikojë, shtojë ose fshijë regjistrat e prezencës sipas nevojës.



## Blloku "Monitorimi i nxënësve"

Ky bllok është krijuar specifikisht për mësuesit dhe u lejon të shohin se sa kohë i ka dedikuar kursit secili nxënës.

Mund të kontrollosh me periudha të caktuara dhe me grupe të caktuara.



# AKTIVITETE NË KURS

## Prezantimi i përmbajtjes:

- Faqe: Krijoni faqe statike me tekst, imazhe dhe media.
- Etiketë: Shfaqni tekst ose udhëzime në një faqe kursi.
- Dokumenta/Dosje: Ngarkoni dhe ndani dokumente me nxënësit.
- Libër: Organizoni përmbajtjen në kapituj dhe nën-kapituj për një navigim të lehtë.

## Vlerësimi dhe testimi:

- Test: Krijoni teste online me lloje të ndryshme pyetjesh.
- Detyra: Mblidhni dhe vlerësoni detyrat e dorëzuara nga nxënësit.
- Laboratori: Lehtësoni vlerësimin dhe feedback-un nga të njëjtët nxënës.
- Zgjedhja: Krijoni anketa apo sondazhe për përgjigjet e nxënësve.

## Komunikimi dhe bashkëpunimi:

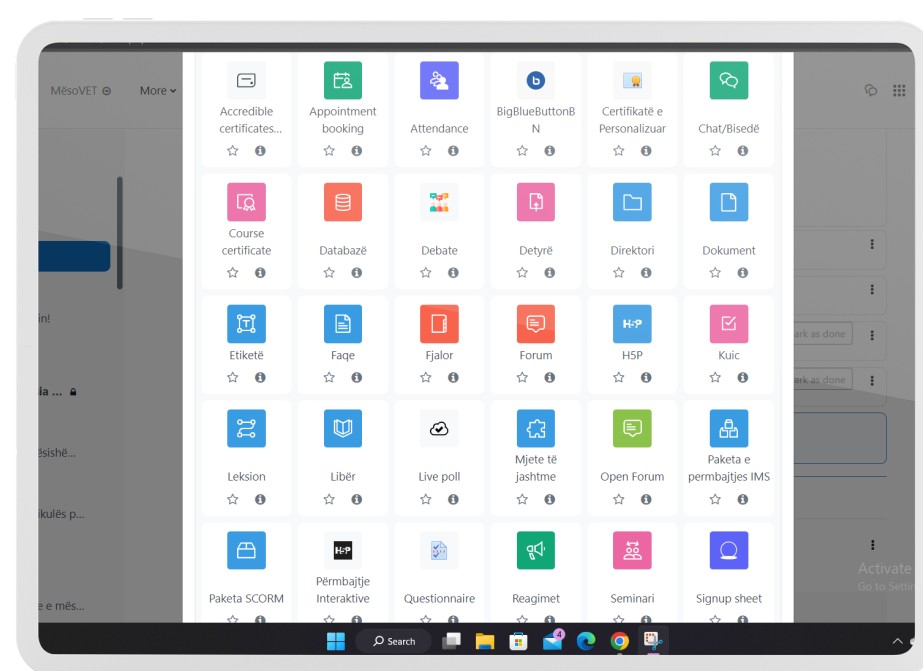
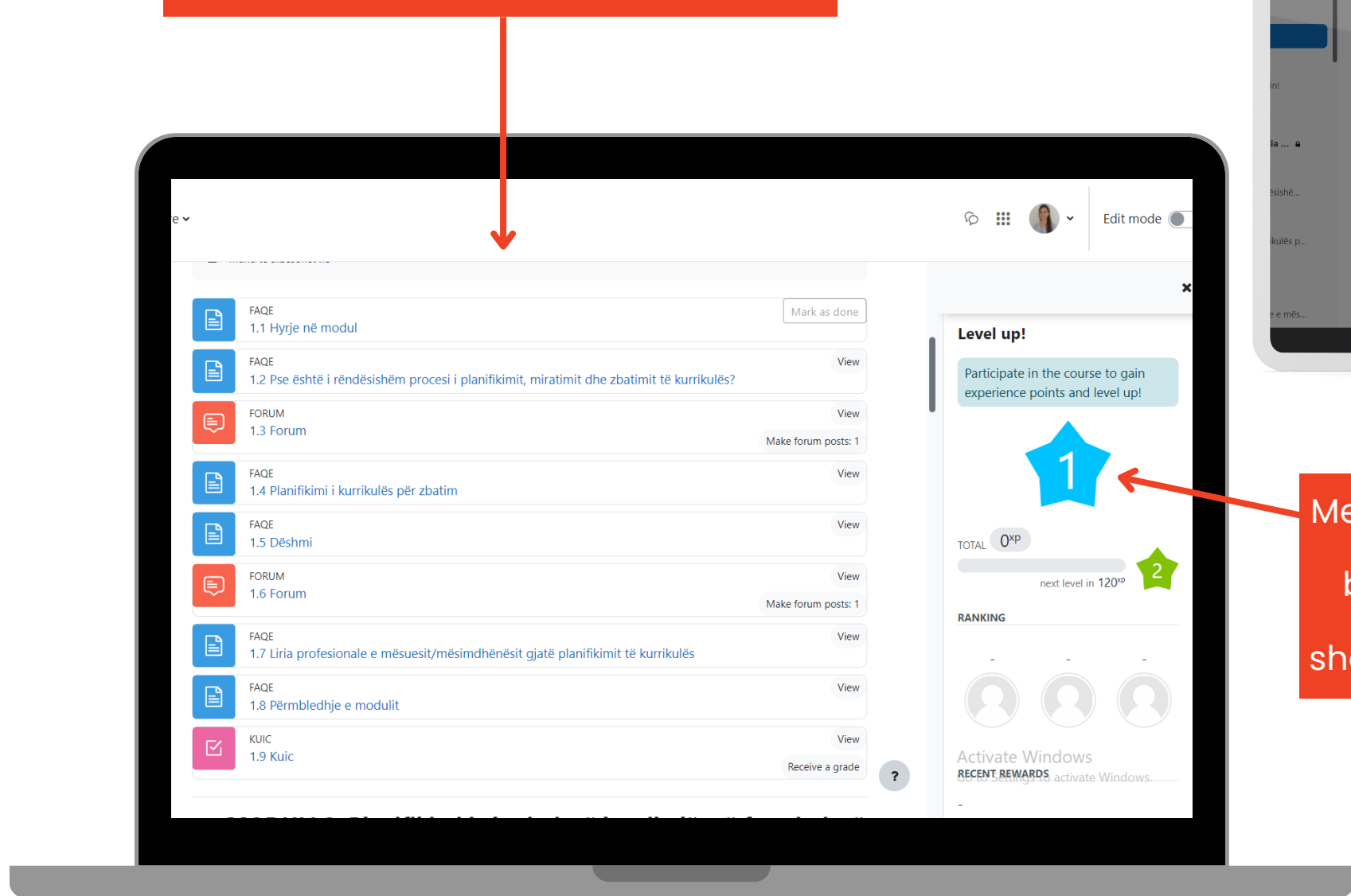
- Forum: Lehtëson diskutimet online midis nxënësve.
- Chat: Lejon bisedat me tekst në kohë reale.
- Mesazh: Lejon nxënësit dhe mësuesit të dërgojnë mesazhe private.
- Wiki: Krijon dhe redakton përmbajtje bashkëpunuese. Kryesisht për punë në grupe.

## Mësimi interaktiv:

- Leksion: Krijoni mësimet interaktive me relacione dhe aktivitete të shumëllojshme të gjurmueshme.
- SCORM: Importoni dhe shpërndani module të mësimdhënies të jashtme.
- Fjalor: Krijoni një fjalor të përbashkët të termave dhe përkufizimeve.
- Seminar: Krijoni baza të dhënash bashkëpunuese për kontributin e nxënësve. Kryesisht për punë në grupe.

Këto janë vetëm disa shembuj të aktiviteteve të disponueshme në MësoVET, dhe ka aktivitete dhe shtojca të tjera në dispozicion në bazë të nevojave dhe kërkesave të veçanta. MësoVET ofron një gamë të gjerë dhe të përshtatshme të aktiviteteve për të mbështetur metodat e ndryshme të mësimdhënies dhe mësimin në një mjedis kursi online dhe të kombinuar.


Listimi i aktiviteteve të një kursi në platformë. Cdo aktivitet mund të gjurmohet dhe po ashtu të vlerësohet me pikë apo notë. Gjithcka ruhet në raportin e cdo nxënësi që ndjek kursin.




Menuja në të djathtë të ekranit mund të pasurohet me elementë të quajtur blloqe që mund të përfshijnë; lojëra, shkallë pikësh, kalendar, komente, shënime, progres kursi, pjesëmarrje, etj.



# APLIKACIONI NË CELULAR

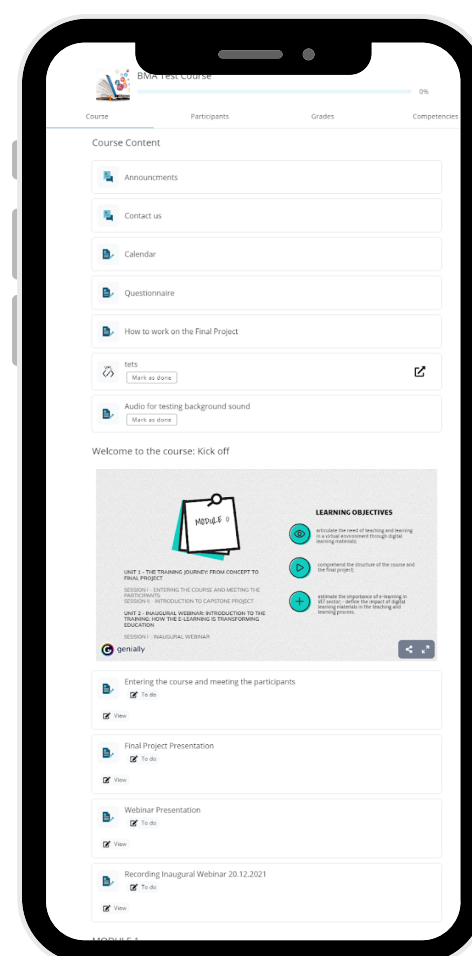
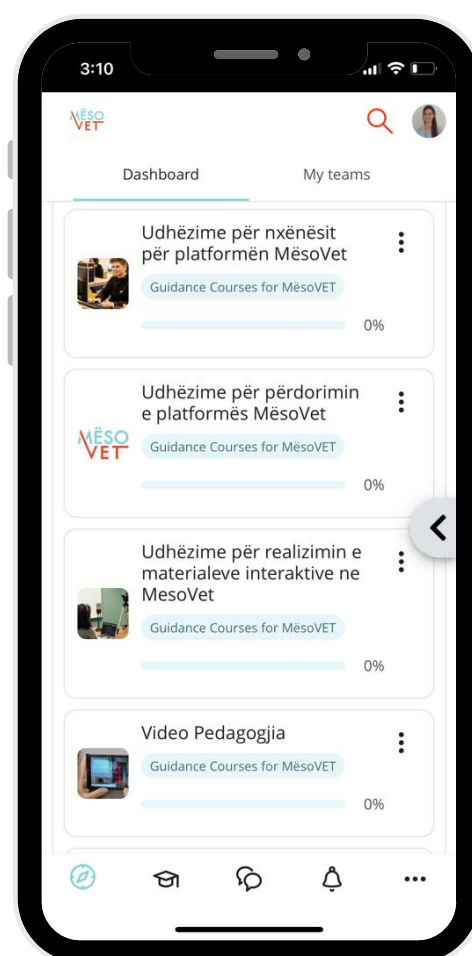
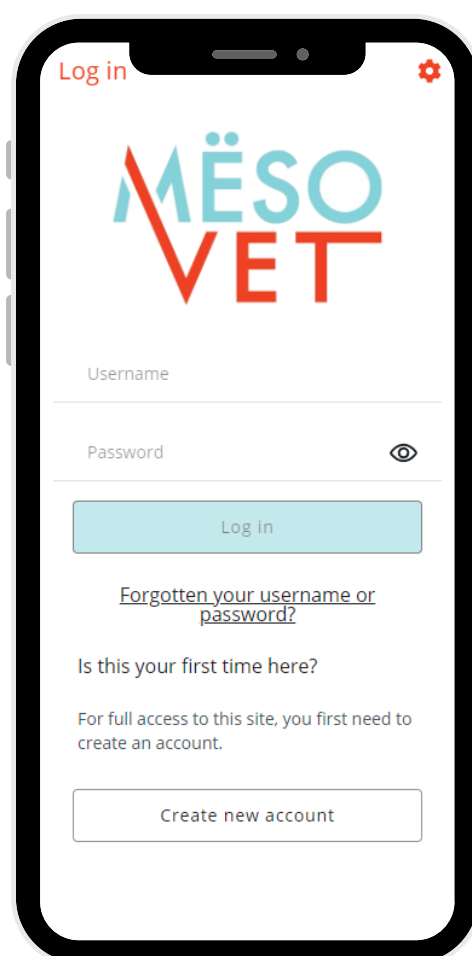


Aplikacioni shkarkohet lehtësisht nga App Store nga [ky\\_link](#). Falas për çdo përdorues.



Aplikacioni shkarkohet lehtësisht nga Play Store nga [ky\\_link](#). Falas për çdo përdorues.

Falë aplikacionit në celular çdo nxënës dhe mësues mund të njoftohet automatikisht në çdo kohë mbi çdo lajm, detyrë për t'u dorëzuar, provim për t'u kryer, kurs apo program ku regjistrohet, mesazh dhe forume nga platforma, etj. Më e rëndësishmja, pjesa më e madhe e kurseve mund të aksesohen edhe offline nga aplikacioni. Mjafton të shkarkosh materialin e kursit nga simboli i resë (cloud) dhe mund të shikosh, kryesh kuicë, apo dorëzosh detyra edhe pa internet.







# MUND TË NA KONKTAKONI GJITHMONË NGA FAQJA ZYRTARE; NA KONTAKTO

Për më shumë ndihmë hidhni një sy video  
tutorialeve në You Tube: [Kliko këtu!](#)

[www.mesovet.al](http://www.mesovet.al)

[support@mesovet.al](mailto:support@mesovet.al)